

Cum se defragmentează rapid și se optimizează hard-diskul

Category : [Tutoriale Recenzii](#)

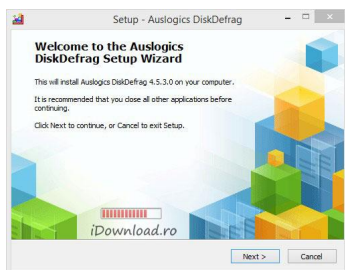
Publicat de admin in 06-Apr-2014 16:32

Instalarea și dezinstalarea programelor, ștergerea și crearea de fișiere duc după o anumită perioadă de utilizare a computerului la fragmentarea datelor de pe hard-disk. Această fragmentare poate genera pornirea greoaie, blocarea sistemului și apariția erorilor.

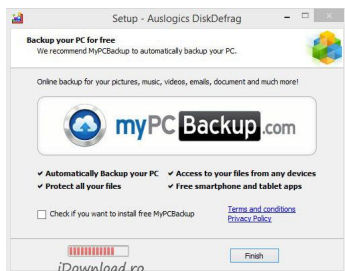
Auslogics Disk Defrag este un program realizat pentru optimizarea rapidă a hard disk-urilor moderne. Defragmentează rapid partițiile, mult mai repede decât funcția de defragmentare din Windows.

Instalarea

Înainte de a începe instalarea acestui program este recomandat să așchideți toate aplicațiile deschise.



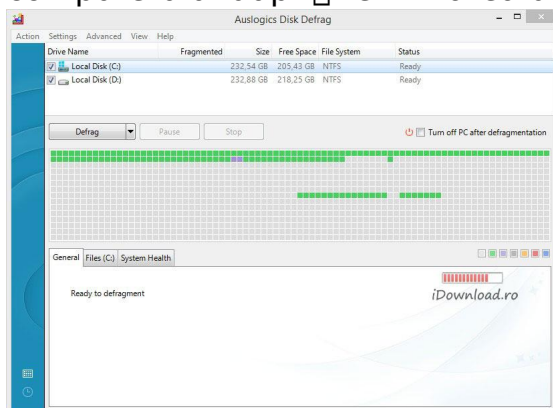
În timpul instalării trebuie să fiți atenți deoarece programul se oferă să instaleze și o altă aplicație pentru backup numită MyPCBackup. Pentru a nu instala MyPCBackup trebuie să debifați căsuța "Check if you want to install...".



Utilizarea

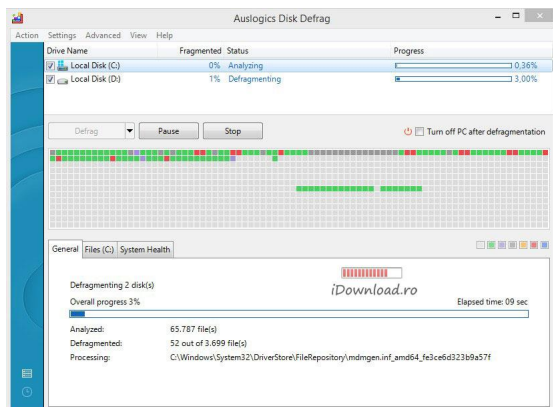
Auslogics Disk Defrag este uşor de utilizat, are o interfaţă bine organizată şi este foarte intuitiv.

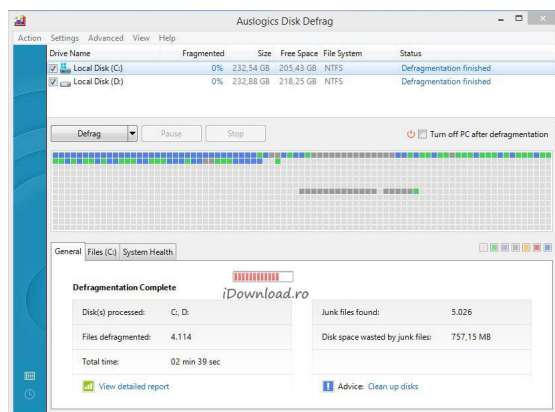
Puteţi alege partiţia pe care o doriţi defragmentată şi puteţi alege oprirea computerului după terminarea defragmentării.



Pentru a începe procesul de defragmentare trebuie să apăsaţi butonul Defrag.

Dacă aveţi mai multe partitii programul analizează şi defragmentează toate partiţiile în acelaşi timp, reducând astfel timpul pentru aceasta operaţiune. După ce termină defragmentarea Auslogics Disk Defrag afişează un raport detaliat şi numărul fişierelor junk precum şi spaţiul ocupat de acestea pe hard.





Concluzii

Pro: Chiar dac� ave�i un hard-disk mai mare Auslogics Disk Defrag ��i face treaba ��ntr-un timp foarte scurt. ��n c�teva minute Disk Defrag poate defragmenta un hard-disk de peste 500 de GB.

Dup� defragmentare sistemul r�spunde mai rapid la comenzi ��i se poate observa o ��mbun�t��ire a stabilit��ii computerului

Contra: Dup� defragmentare, de��i afi�eaz� num�rul fisierelor junk si spa�iul ocupat de acestea, nu ofer� o modalitatea rapida de ��tergere direct din acest program.

[DOWNLOAD Auslogics Disk Defrag](#)